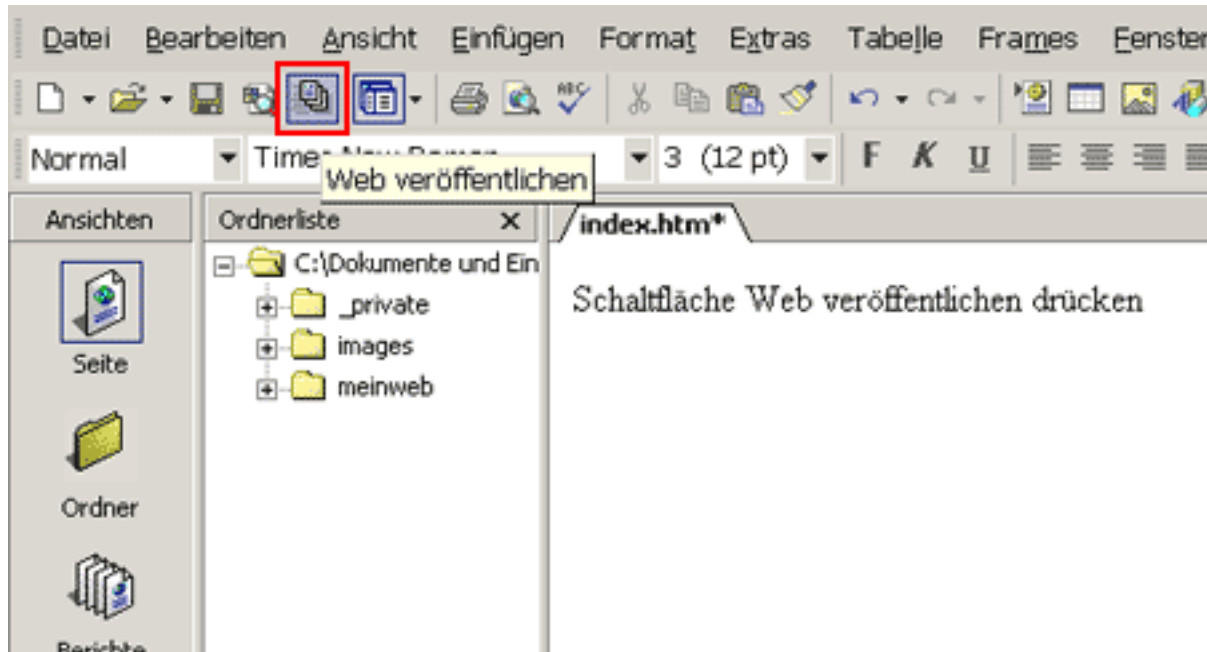


Einrichtung FTP-Upload

Wie richte ich den FTP-Upload über MS FrontPage XP ein ?

MS FrontPage XP

Nach dem Starten von FrontPage klicken Sie in der Menüleiste auf "**Web veröffentlichen**".

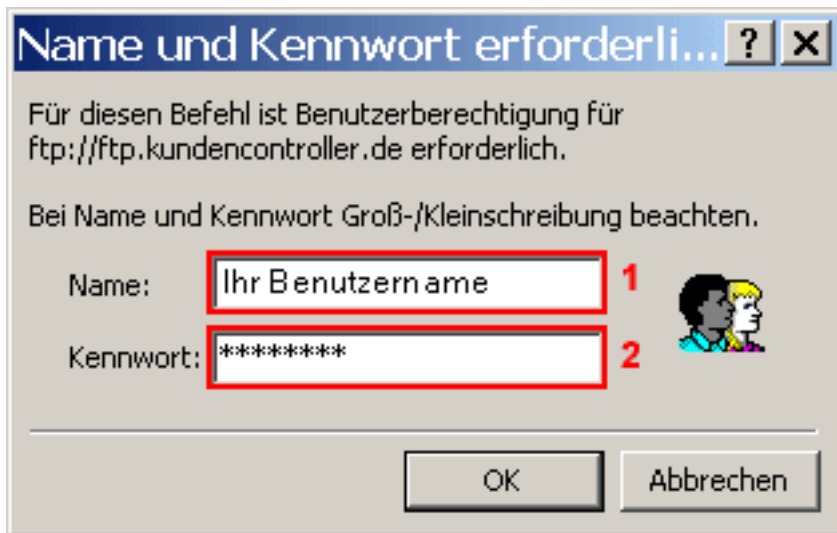


Danach öffnet sich folgendes Fenster:



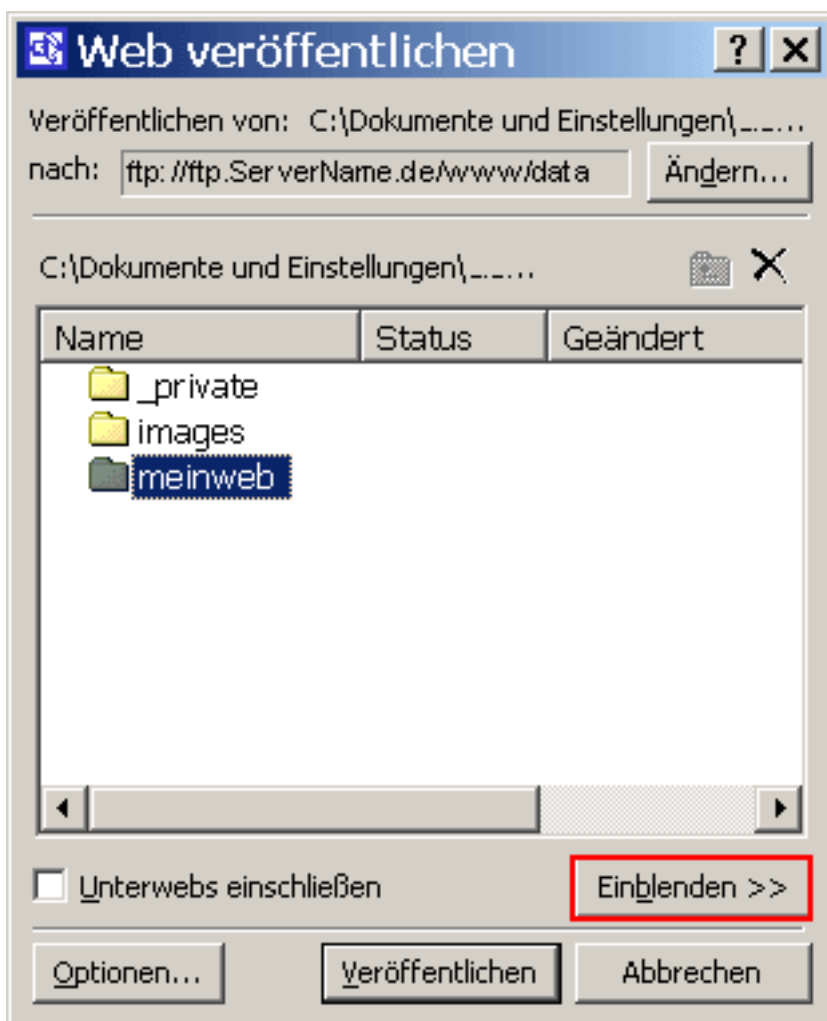
Hier tragen Sie "**ftp://ftp.ServerName.de/www/data**" in das Textfeld ein und klicken, um die Verbindung zu einem Server im Internet herzustellen, auf "**OK**".

Einrichtung FTP-Upload



Im Feld **"Name"**(1) geben Sie den **Benutzernamen aus der Freischaltungs-E-Mail** ein (Bitte beachten Sie Groß-/Kleinschreibung!).

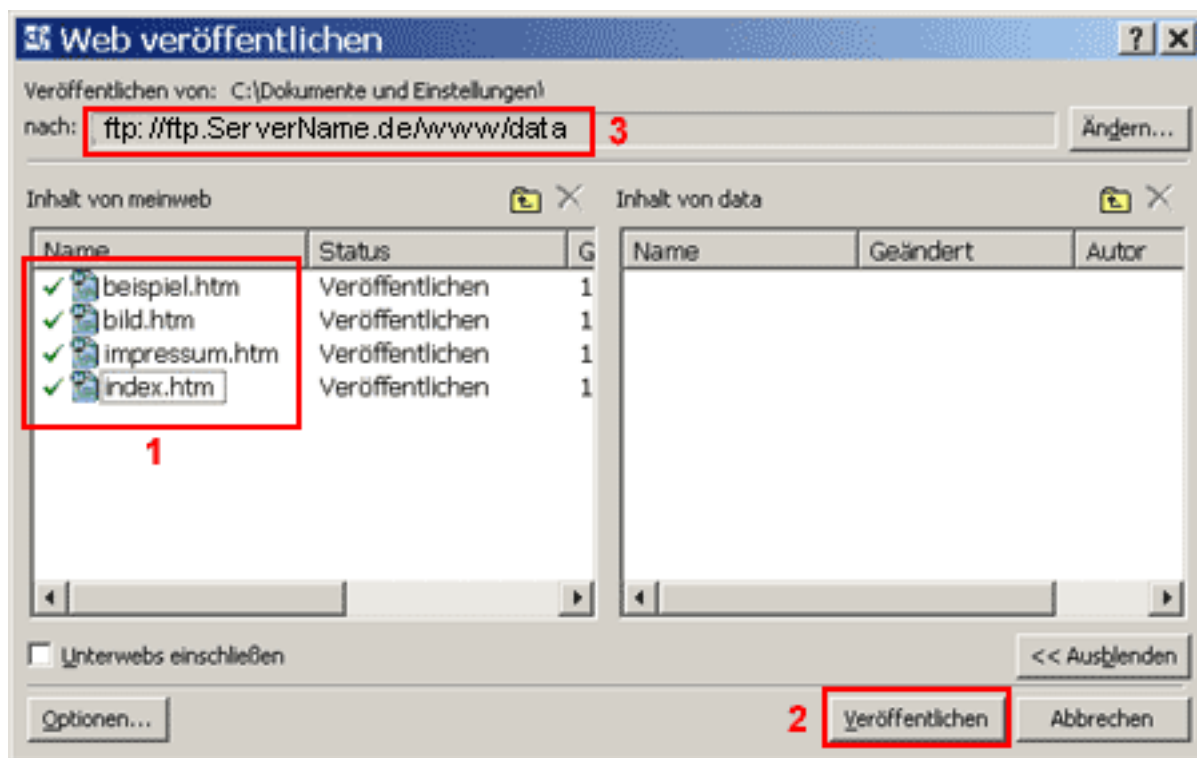
In das Feld **"Kennwort"**(2) tragen Sie das **Passwort aus der Freischaltungs-E-Mail** ein. Bestätigen Sie Ihre Eingaben mit **"OK"**.



Als nächstes klicken Sie auf den Button **"Einblenden"**, um folgendes Fenster anzuzeigen.

Einrichtung FTP-Upload

Nun befinden Sie sich in Ihrem Webhauptverzeichnis **"/www/data"**.



Die linke Seite zeigt die Dateien ihres PCs(1), die rechte Seite zeigt die Dateien in Ihrem Home-Verzeichnis auf dem Server.

Bevor Sie Dateien kopieren können, müssen Sie diese mit der Maus markieren(1).

Durch klicken auf den Button "**Veröffentlichen**"(2) werden die markierten Dateien auf den gewählten Server(3) kopiert.

Eindeutige ID: #1211

Verfasser: EUserv Kundensupport

Letzte Änderung der FAQ: 2012-07-20 13:15